

Утверждаю
Врио. Председателя Правления
АО «БАЛАКОВО-БАНК»

Разъякашина Е.В

«02» октября 2017 г.

Инструкция Клиента
по первоначальному входу в Интернет-Банкинг (далее – Система).

- 1) Для начала работы в Системе необходимо перейти по адресу:
<https://dbo.balakovo-bank.ru>
- 2) Ввести логин и пароль полученные от сотрудников банка.

https://dbo.balakovo-bank.ru/html/login.html?error=TIMEOUT

БАЛАКОВО-БАНК EN RU

Авторизация

Пользователь

Пароль

Войти

Регистрация | Забыли пароль?

Курс валют ЦБ

Время ожидания сессии истекло. Требуется повторный вход в систему

Телефон
+7(8453)44-41-49

© АО «БАЛАКОВО-БАНК»
лицензия Банка России №444 от 08.11.1990г.
© ООО «БСС», 2017. Все права защищены.

- 3) На предложение скачать плагин, нажать кнопку «ДА».

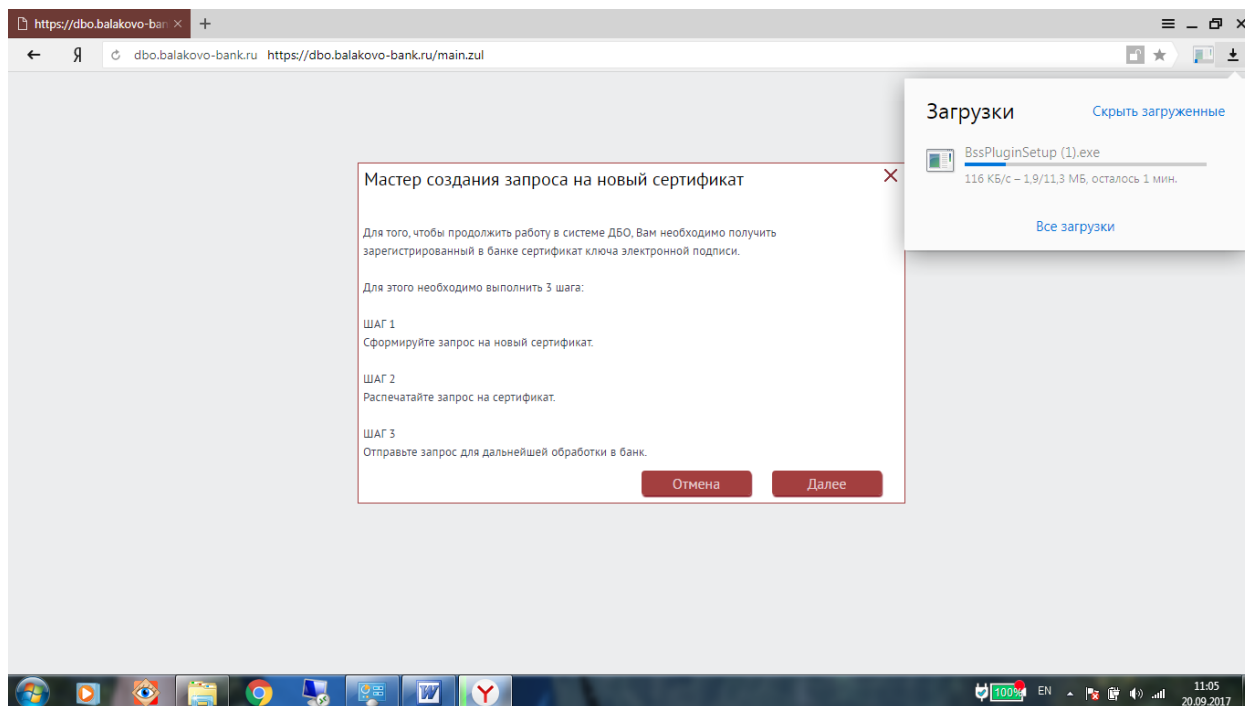
https://dbo.balakovo-bank.ru/main.zul

Подтверждение

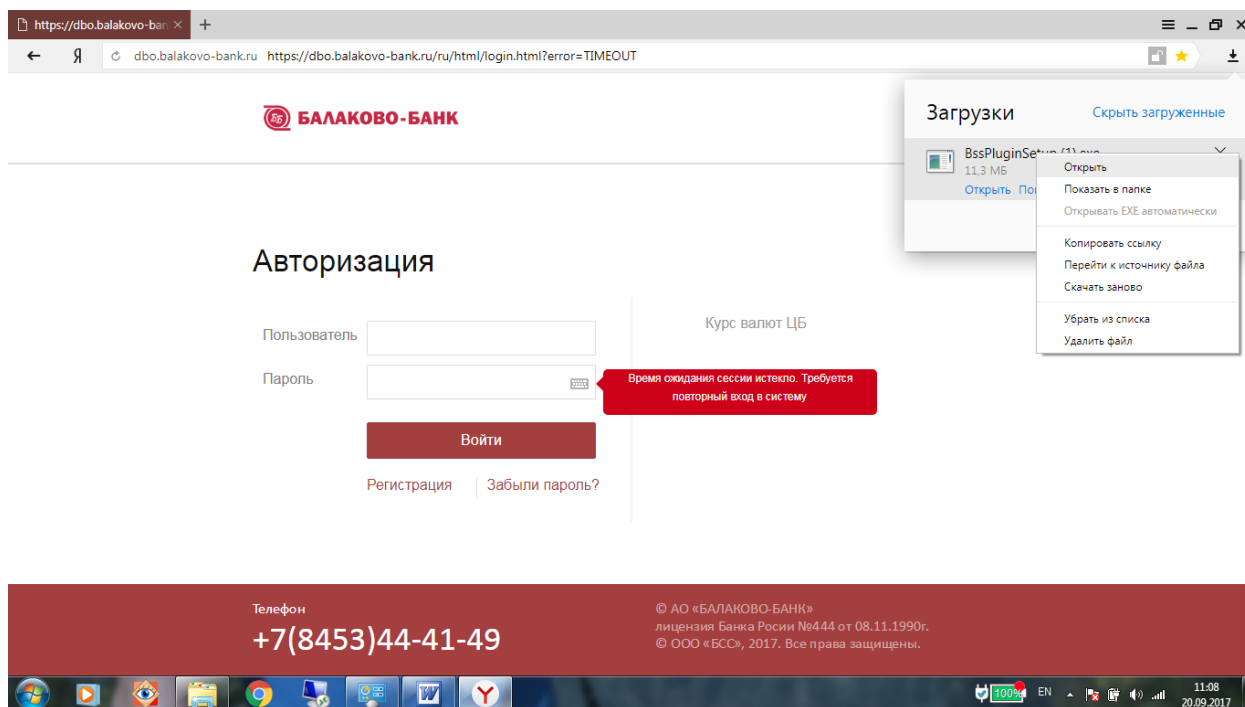
Плагин для работы с электронными подписями не обнаружен. Скачать его?
Нажмите Да для скачивания и Нет после запуска плагина, если он установлен, но не запущен.

Да Нет Отмена

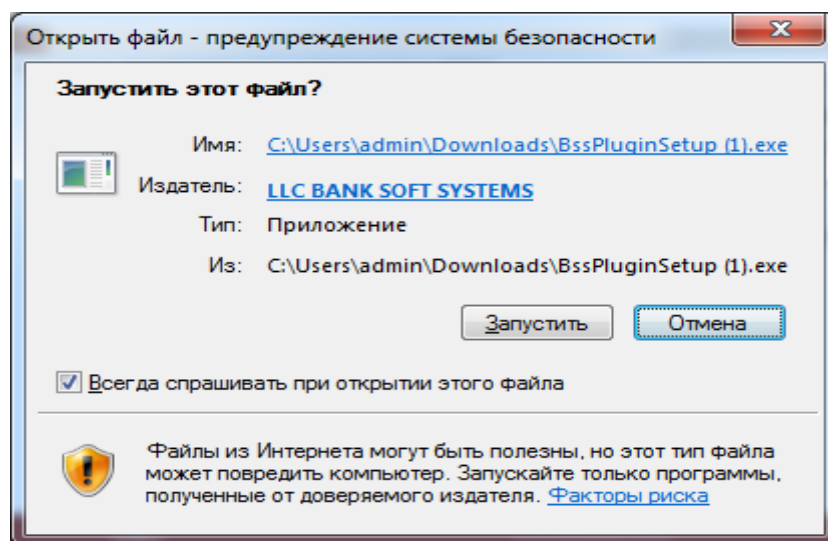
4) Подождать, когда скачается плагин.



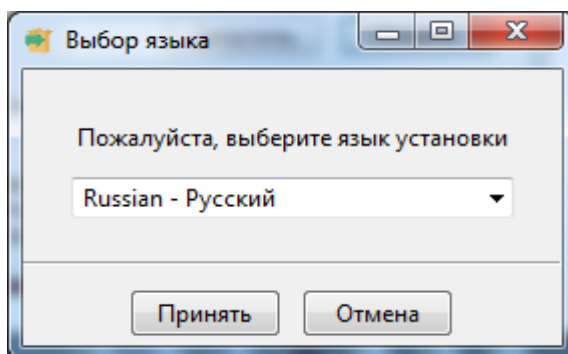
5) Нажать «Открыть».



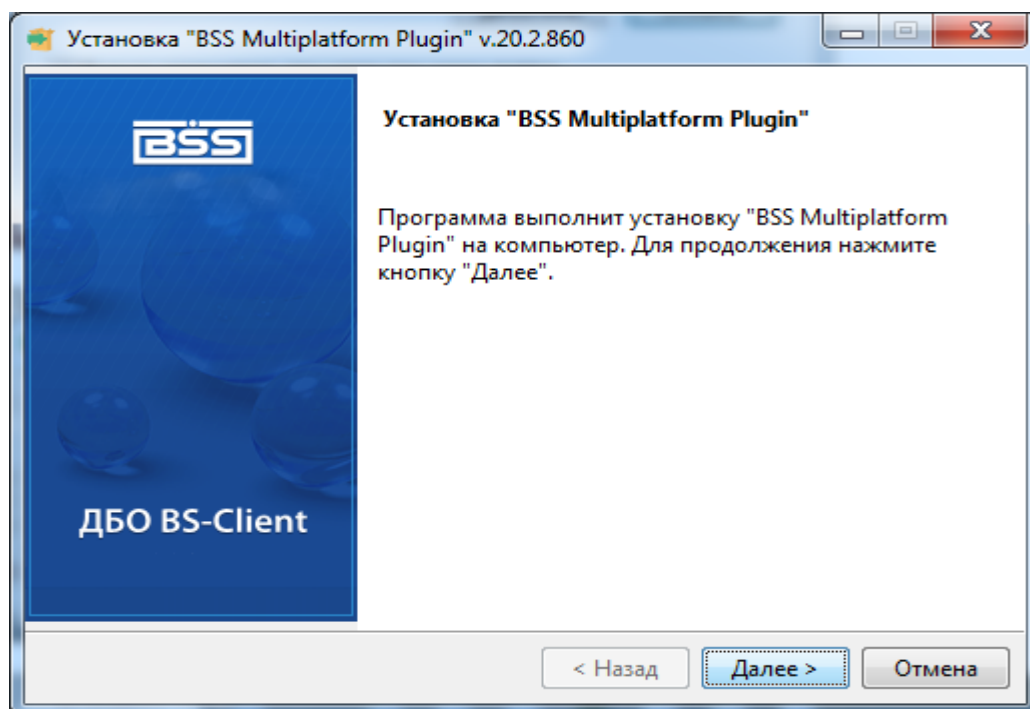
6) Нажать кнопку «Запустить».

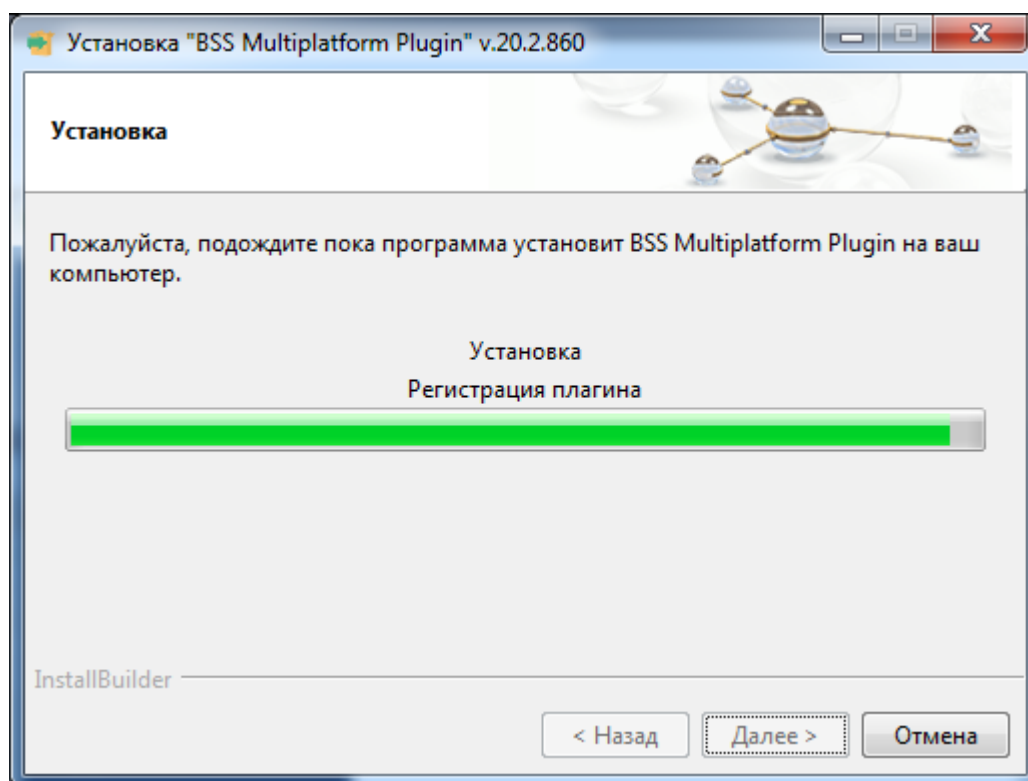


7) Нажать кнопку «Принять».

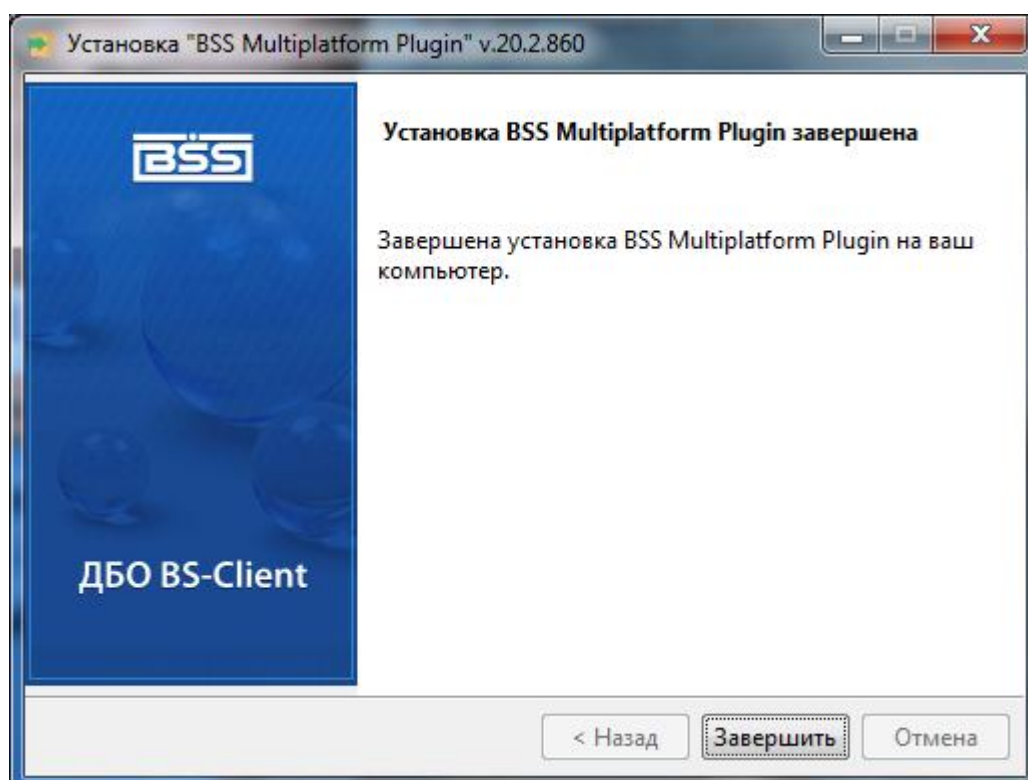


8) Нажать кнопку «Далее».





9) Нажать кнопку «Завершить».



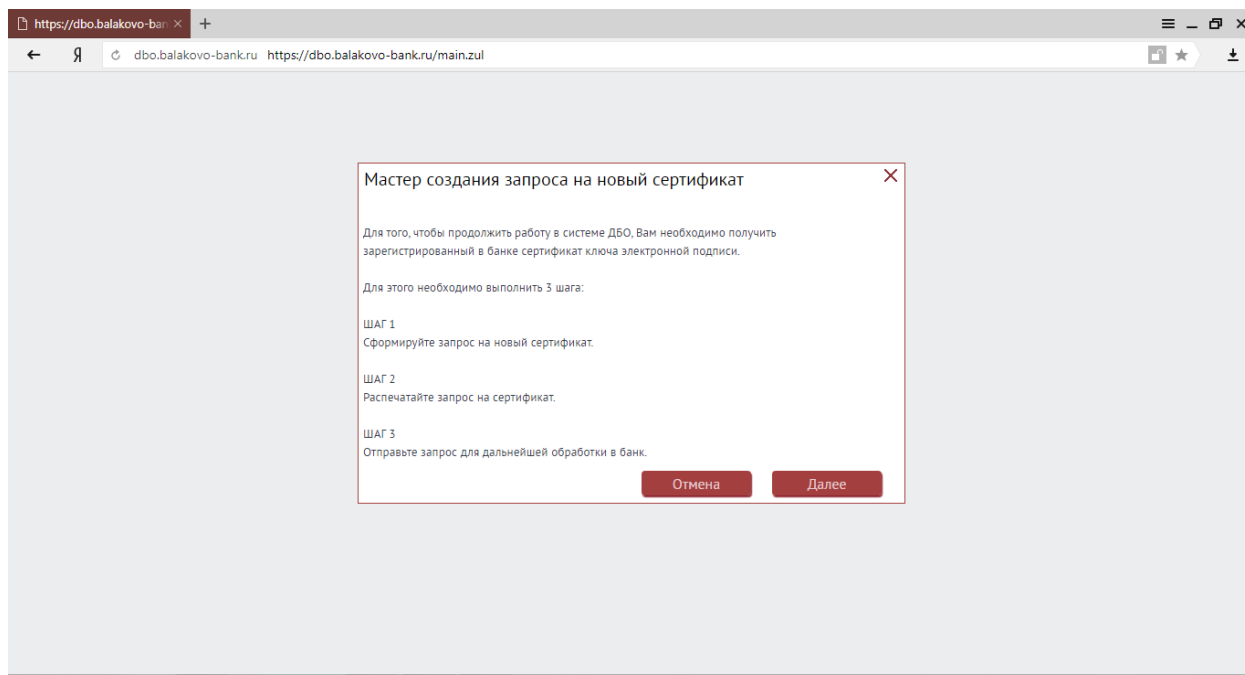
10) Если вернуло на страницу Авторизации, то ввести вновь логин и пароль. Если не вернуло на страницу Авторизации, то перейти к пункту №12.

The screenshot shows a web browser window with the URL `https://dbo.balakovo-bank.ru/html/login.html?error=TIMEOUT`. The page header includes the Balakovo Bank logo and language links (EN, RU). The main heading is "Авторизация". There are input fields for "Пользователь" (User) and "Пароль" (Password), a "Войти" (Login) button, and links for "Регистрация" (Registration) and "Забыли пароль?" (Forgot password?). A red error message box states: "Время ожидания сессии истекло. Требуется повторный вход в систему" (Session timeout. Repeat login required). A "Курс валют ЦБ" (Central Bank currency rate) link is also visible.

11) Нажать кнопку «Yes».

This screenshot shows the same login page as above, but with a security warning dialog box from "BSS Plugin Host" in the foreground. The dialog box title is "Confirmation" and it contains the text: "Страница .../dbo.balakovo-bank.ru/html/login.html?error=... пытается получить доступ к крипто-плагину. Разрешить и добавить домен 'dbo.balakovo-bank.ru' в список доверенных?" (The page .../dbo.balakovo-bank.ru/html/login.html?error=... attempts to access the crypto-plugin. Allow and add the domain 'dbo.balakovo-bank.ru' to the list of trusted domains?). There are "Yes" and "No" buttons. The background login form shows the "Пароль" field filled with "kirillov" and the "Войти" button. The footer of the page includes the phone number "+7(8453)44-41-49" and copyright information for AO "БАЛАКОВО-БАНК". The Windows taskbar at the bottom shows the date as 20.09.2017 and time as 11:12.

12) Нажать кнопку «Далее».



13) Вставить Ключевой носитель (Рутокен), заполнить английскими буквами графы выделенные красным.

Запрос на новый сертификат

ШАГ 1
Сформируйте запрос на новый сертификат. Для этого заполните перечень полей на форме ниже и нажмите кнопку «Сформировать запрос» в нижней части формы.

Уполномоченное лицо клиента

Средство подписи

Полное имя (CN)

Адрес электронной почты (E)

Город (L)

Наименование субъекта (ST)

Страна (C)

Адрес (Street)

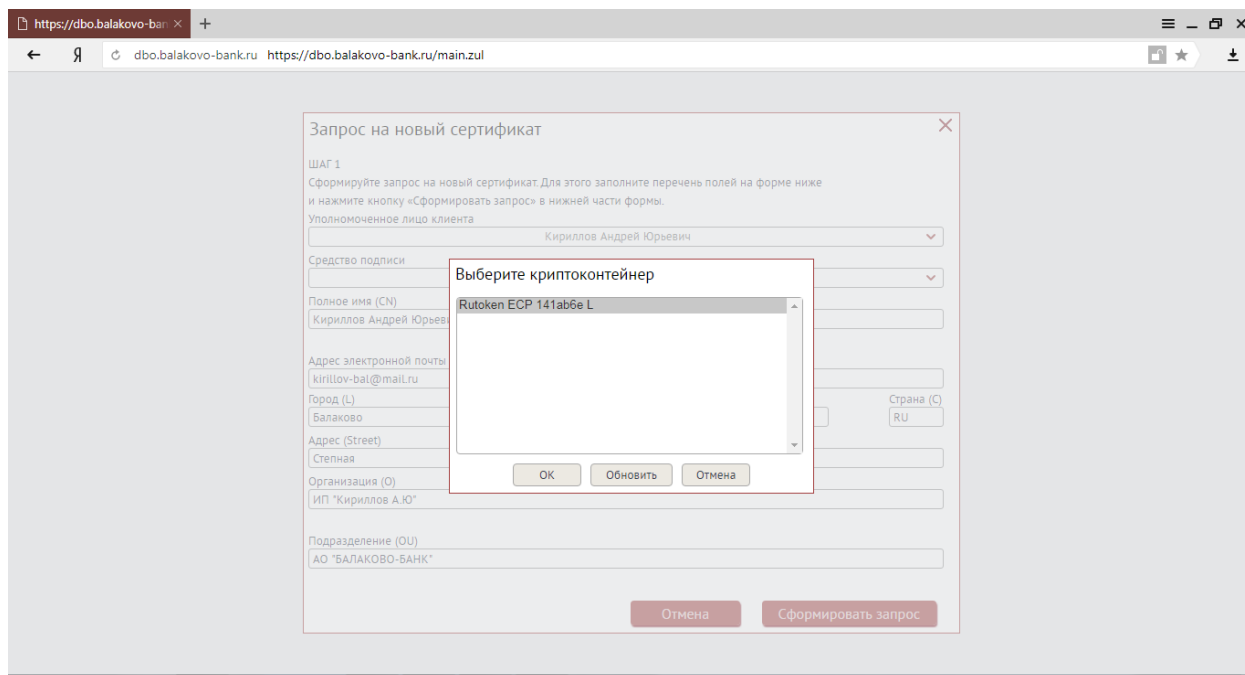
Организация (O)

Подразделение (OU)

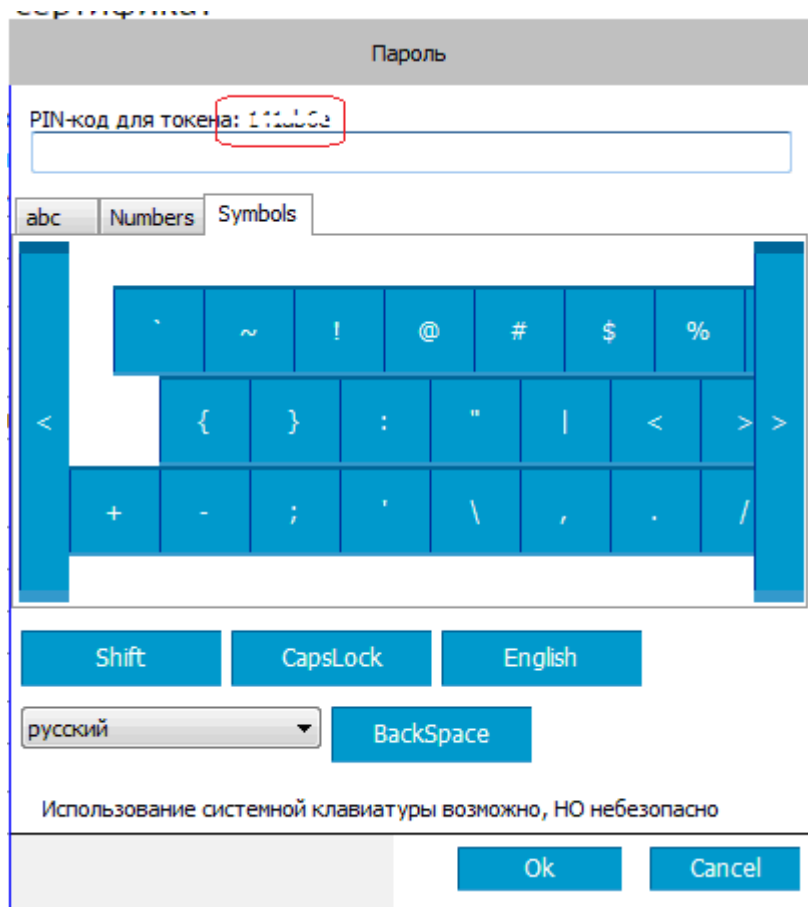
Отмена Сформировать запрос

14) Нажать кнопку «Сформировать запрос».

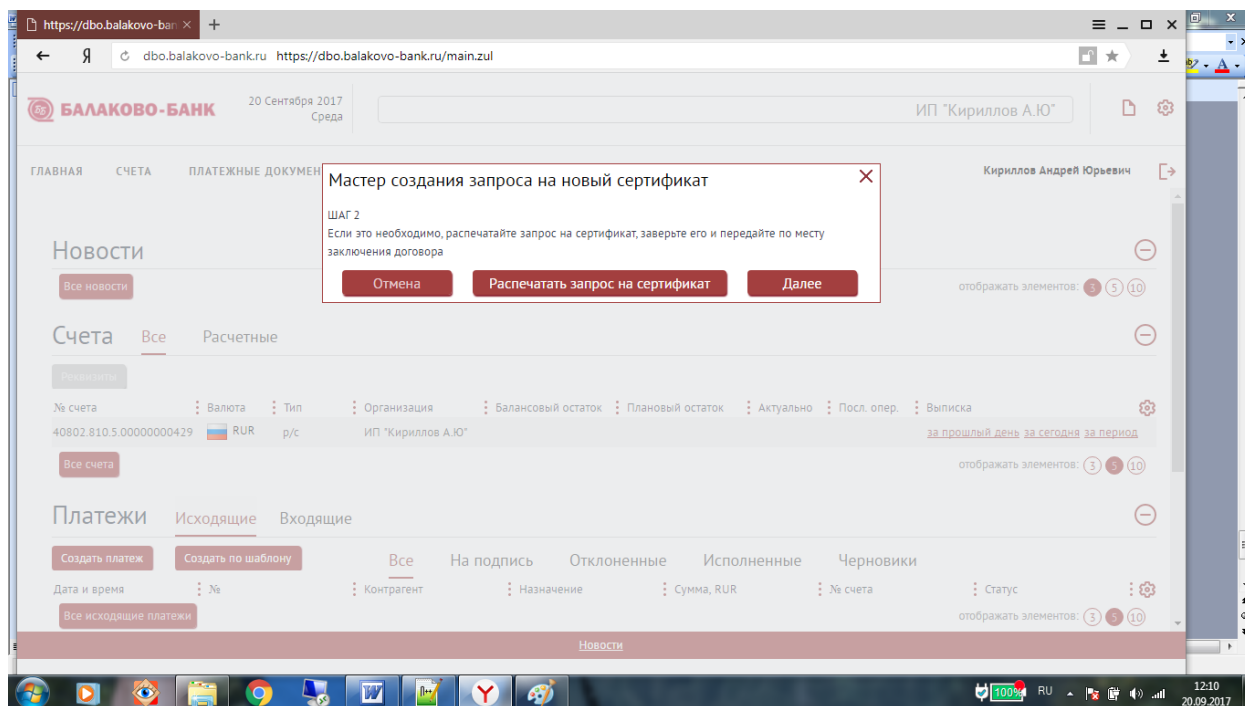
15) Необходимо выбрать контейнер и нажать кнопку «Ок».



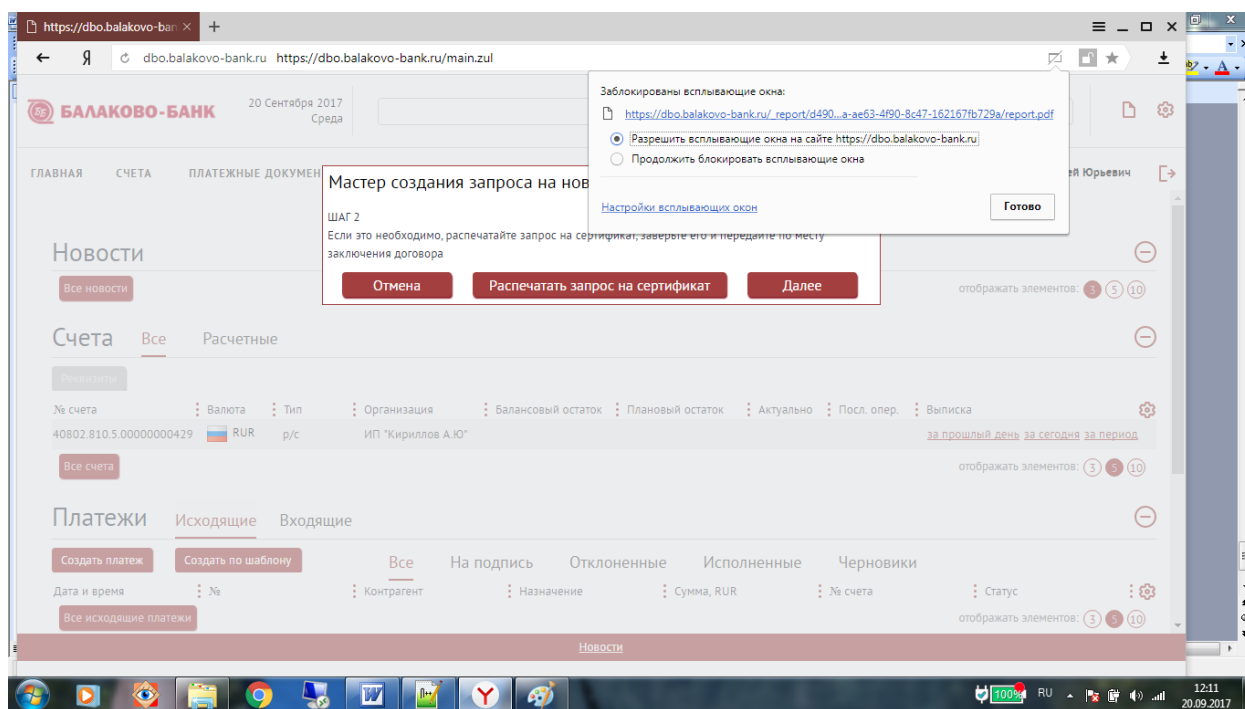
16) Ввести ПИН-код для Рутокена, по умолчанию: 12345678 (ввод осуществлять предпочтительнее с клавиатуры на экране).



17) Нажать кнопку «ОК».



18) Нажать кнопку «Распечатать запрос на сертификат» (Если ничего не происходит – нужно разрешить всплывающие окна).



19) Распечатать Акт в 2 экземплярах, подписать, поставить печать и передать в Банк.

**АКТ
ПРИЗНАНИЯ ОТКРЫТОГО КЛЮЧА ЭП (СЕРТИФИКАТА)
ДЛЯ ОБМЕНА СООБЩЕНИЯМИ**

Настоящим Актом признается ключ шифрования, принадлежащий уполномоченному представителю:
ФИО владельца сертификата: **Кириллов Андрей Юрьевич**

Организация: **ИП "Кириллов А.Ю."**

Дата начала срока действия сертификата:

Дата окончания срока действия сертификата:

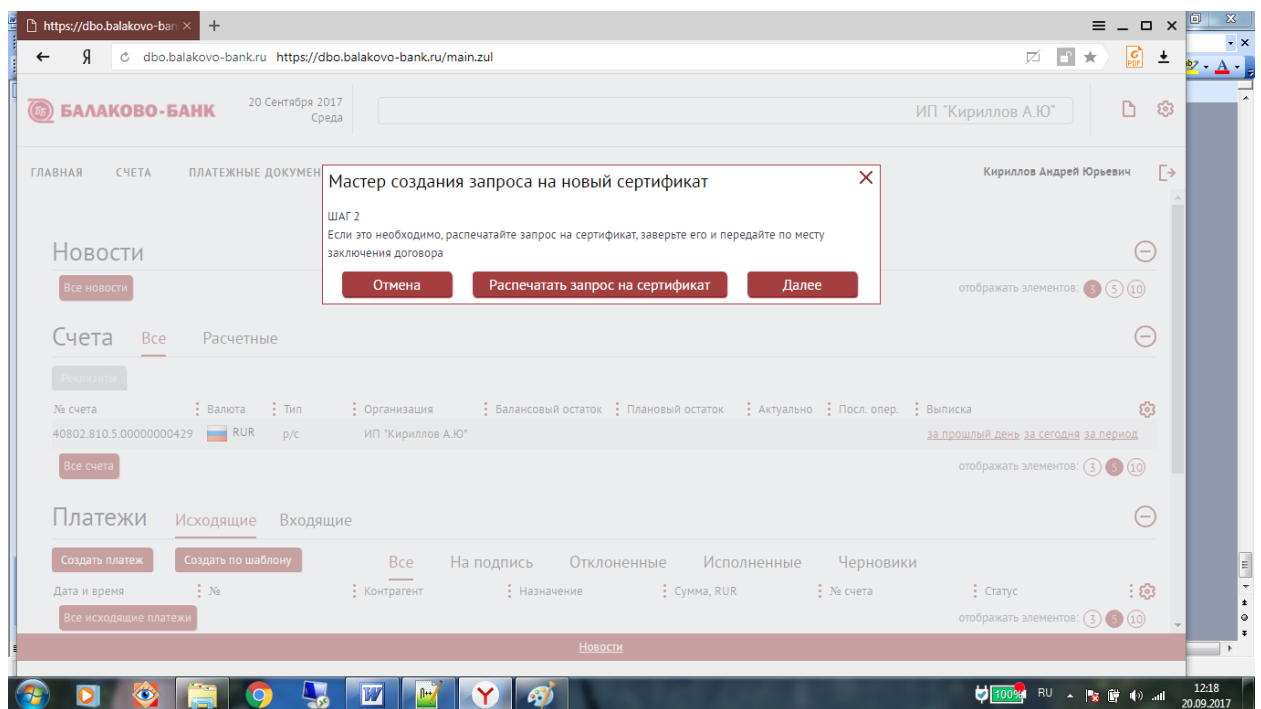
Ключ ЭП создан с использованием СКЗИ: **Рутокен ЭЦП**

Идентификатор ключа: **51F71E1E221A1A5F1F5B563E05D02C0A040000007F**

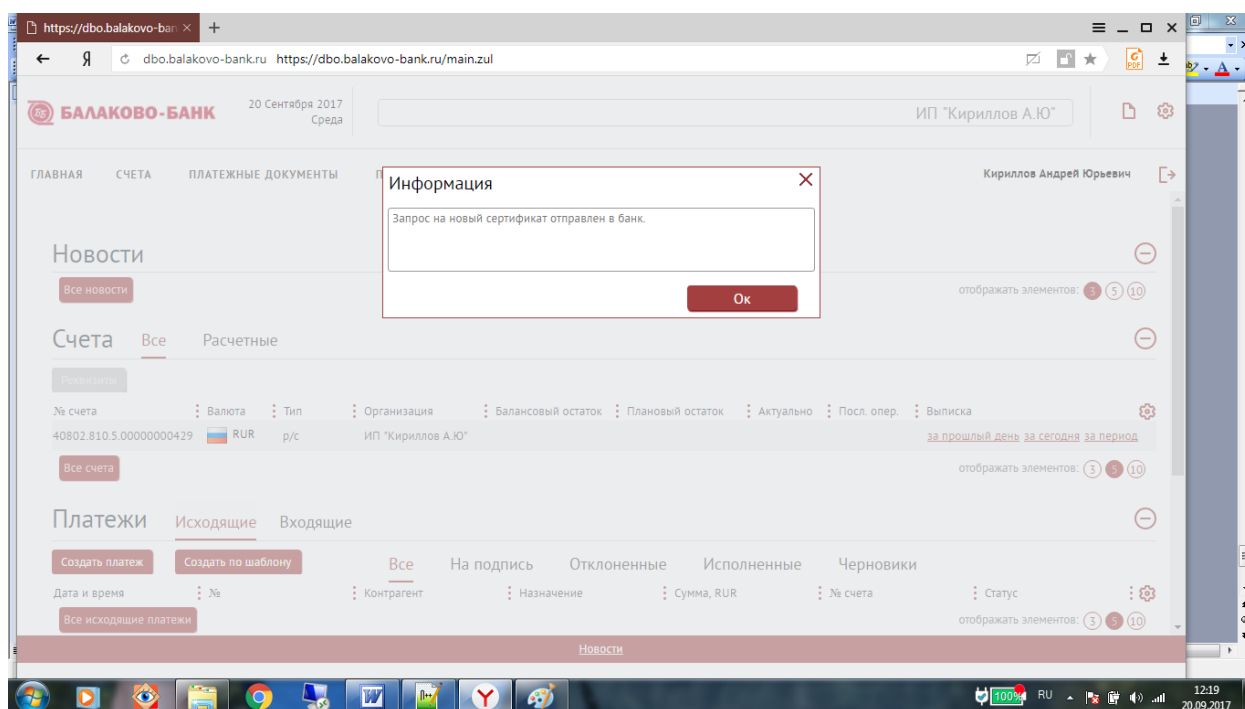
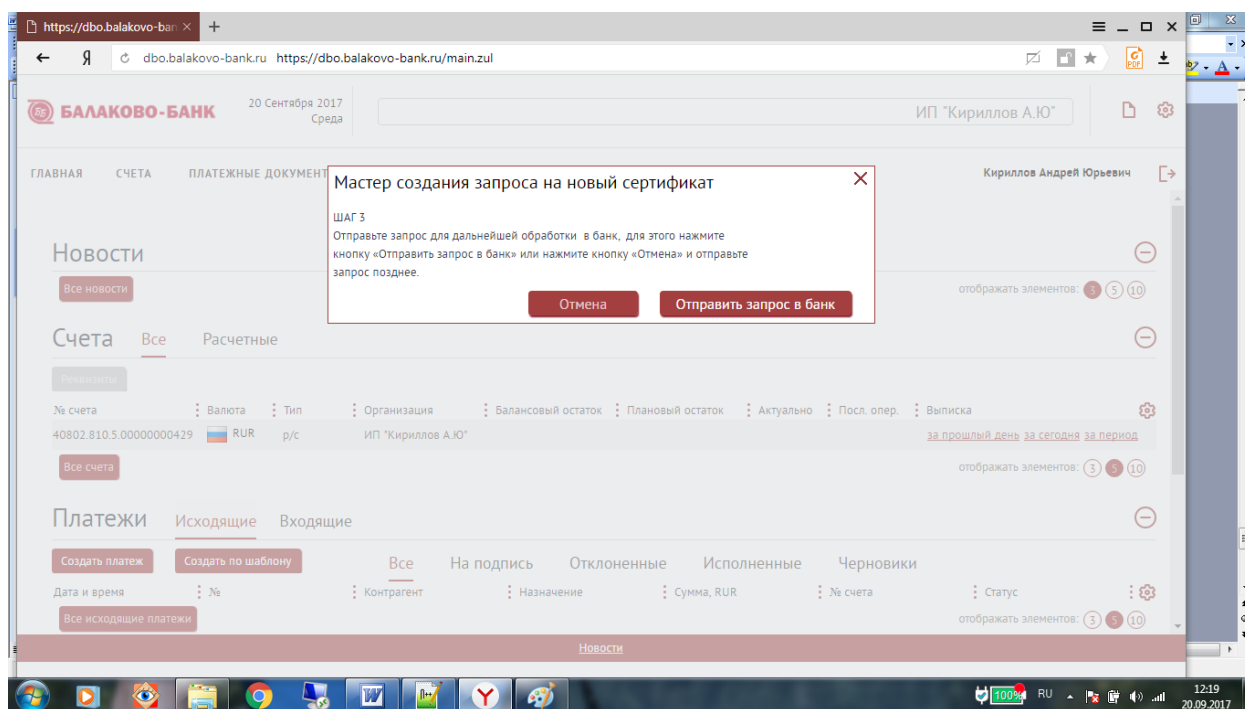
Открытый ключ клиента:

| | | | | | | | | | | | | | | | | |
|---|---|---|---|---|---|---|---|---|---|---|---|---|---|---|---|----|
| 0 | 1 | 2 | 3 | 4 | 5 | 6 | 7 | 8 | 9 | A | B | C | D | E | F | |
| 6 | | | | | | | | | | | | | | | | CB |
| 2 | | | | | | | | | | | | | | | | 30 |
| 9 | | | | | | | | | | | | | | | | . |
| 8 | | | | | | | | | | | | | | | | |

20) Нажать кнопку «Далее».



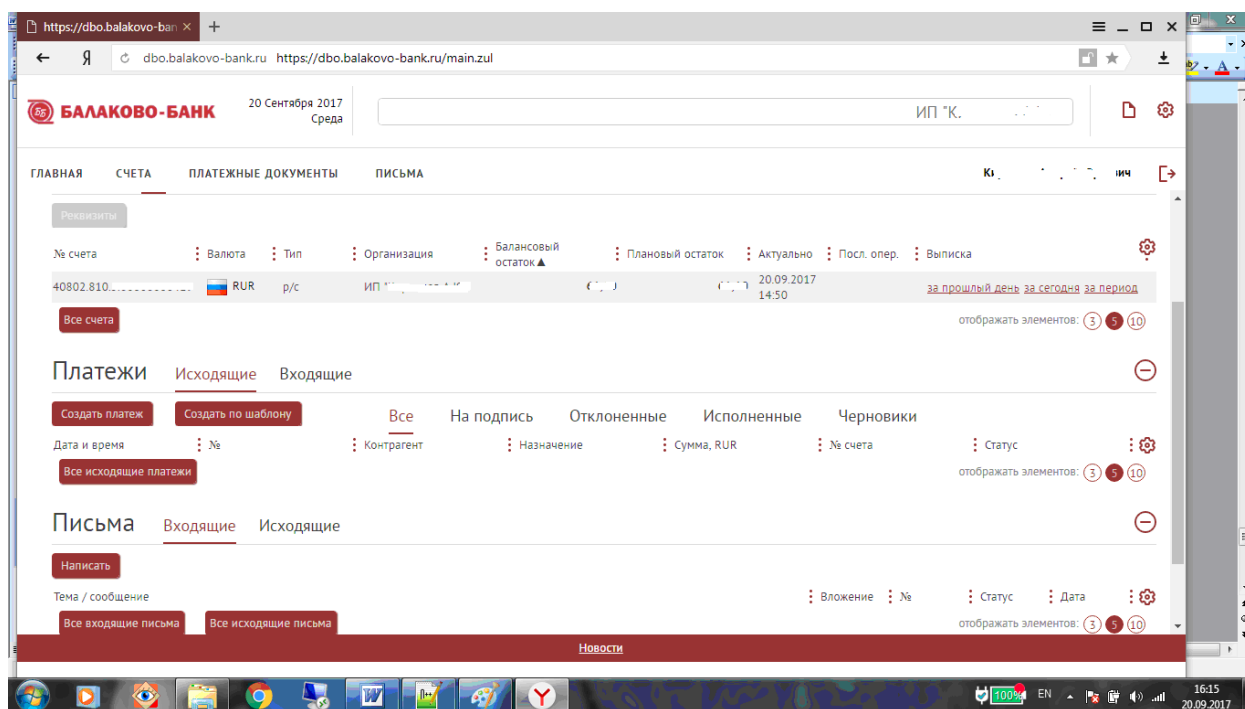
21) Нажать кнопку «Отправить запрос в Банк».



22) Сотрудник Банка регистрирует запрос при получении актов.

23) После регистрации сертификата Банком, необходимо заново авторизоваться в Интернет -Банкинге.

24) Личный кабинет.



Подготовил:
Специалист по информационной безопасности

Волошин А. С.

Согласовано:
Заместитель Председателя Правления
по безопасности

Кириллов Е.Ю.

Начальник отдела информационных технологий

Иванов С.П.